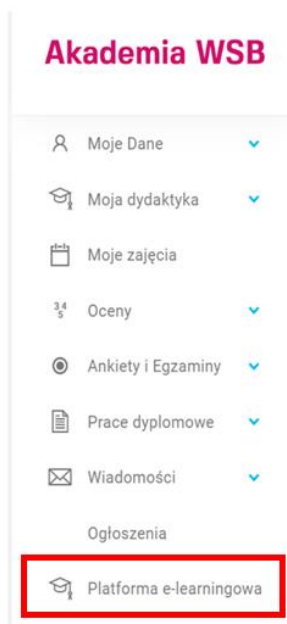


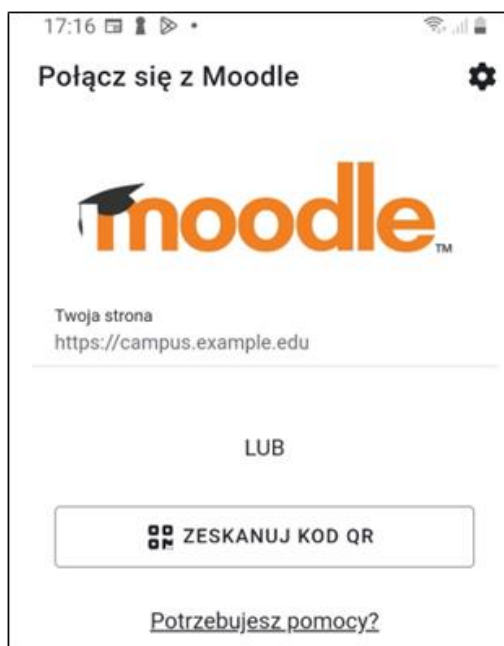
Как войти на платформу OnlineWSB?

Войти на платформу можно через „Виртуальный ВУЗ” – после входа на нее воспользуйся вкладкой „Платформа e-learning”.

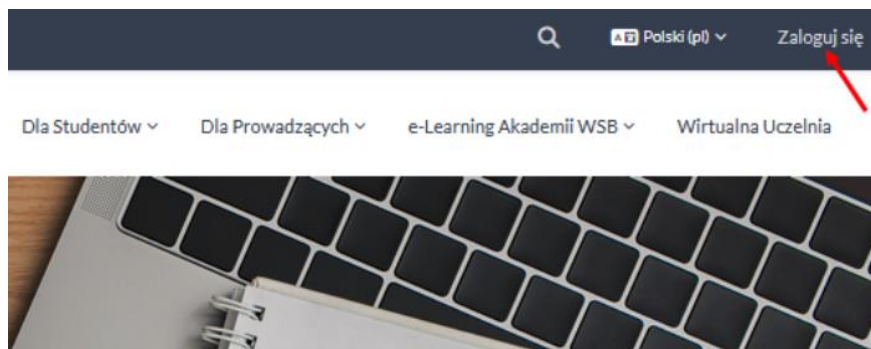


Для непосредственного входа на платформу предназначен следующий интернет-адрес:
<https://online.wsb.edu.pl/>

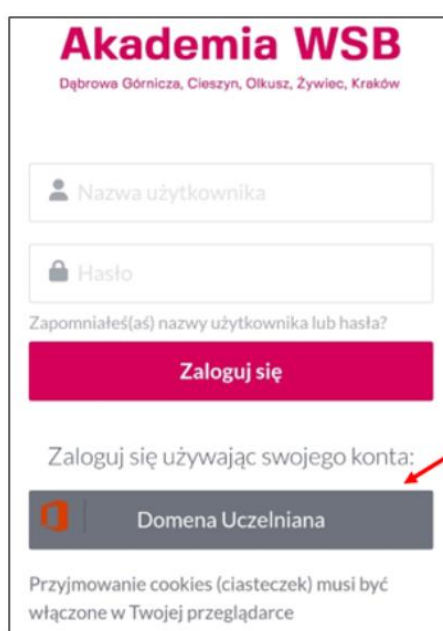
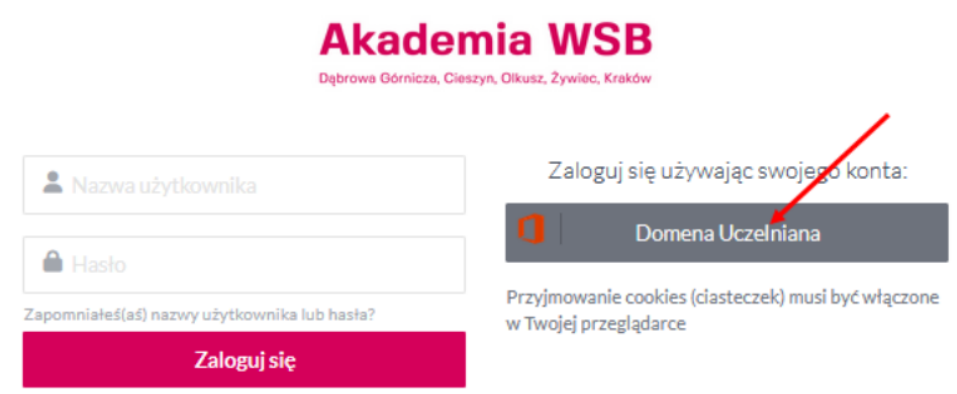
Этот же адрес нужно вписать в приложении „Moodle”, если хочешь воспользоваться приложением на телефоне.



После входа на главную страницу платформы нажми **„Войти”** в правом верхнем углу страницы.




После перехода на страницу входа, если не произошло автоматического перенаправления для входа через «Домен ВУЗа», следует нажать на кнопку «Домен ВУЗа» как на сайте, так и в приложении телефона.



Нажав на кнопку, перейдешь на страницу авторизации „Домен ВУЗа”, куда можешь войти, вводя **те же данные, которые используешь для входа на вузовском аккаунте Outlook.**



В случае возникновения проблем со входом на платформе через интернет-страницу, попробуй войти через „Виртуальный ВУЗ” и воспользоваться вкладкой „Платформа e-learning”.

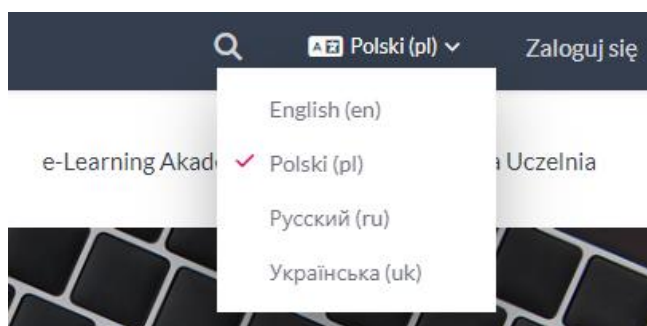
 Если возникают проблемы также со входом в „Виртуальном ВУЗе”, следует связаться с отделом IT для перезагрузки ссылки: pomoc.office365@wsb.edu.pl

Если после входа в „Виртуальный ВУЗ” и нажатии в закладку „Платформа e-learning” появляется ошибка, следует связаться с отделом CNMiTE для проверки аккаунта на платформе: pomoc.online@wsb.edu.pl

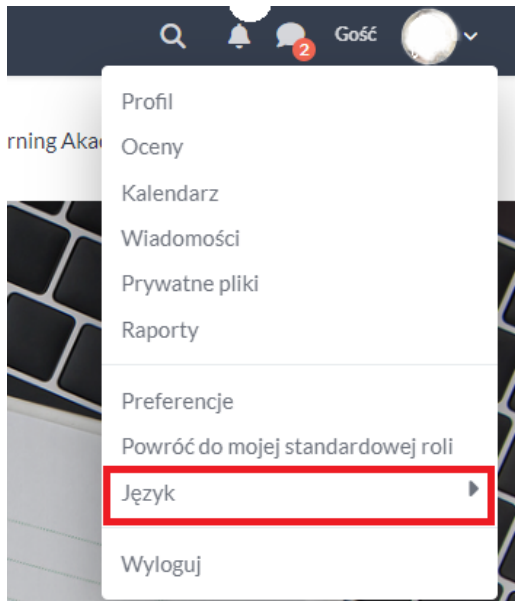
Запомни: Для каждого студента, имеющего аккаунт в Виртуальном ВУЗе, автоматически создается аккаунт на платформе WSB.

Как выбрать язык на платформе?

Перед тем, как войти на платформу, можешь выбрать язык, выбрав справа вверху страницы. По умолчанию выбран польский язык.



Если хочешь сменить язык после входа на платформу, нажми на выпадающий список окна профиля (стрелка рядом с твоим аватаром) и выбери из списка вкладку «язык». После развертывания выбери нужный язык.



Выбери язык и войди на платформу OnlineWSB. Можешь изменить язык платформы после входа, выбрав вкладку языка в выпадающем списке окна профиля.

Вход на платформу возможен двумя способами:

1. С помощью вкладки „**Platforma e-learning**” в **Виртуально ВУЗе**. Используя эту форму входа, тебе не придется вводить логин и пароль.